

PROJECT	SaaS Construction Sites Management Pro

#### Product Designer ROLE

- Establishment of Key Visual Direction
- Style Guide
- User Flow
- Wireframe, Prototype
- UX Writing
- Communication with Product Managers, Developers
- DURATION August 2023 (1 month)

## roduct

프로젝트 정보 프로젝트 현장 담당자 대구 수성구 동대구로 37 새글 수정 도면 업로드 건축 도면 업로 감리 보고서 (중간 감례 3차 수정 도면 업로드 이아무개 á





LOG OUT

연락차

d기업

# Contents.

- **Project Vision**
- Challenge
- Solution
- Takeaways



# **Project** Vision.



# **Project Vision.**

### Who's the users & what's their needs

The management of construction sites by project managers requires essential tasks such as data registration, management, and communication. Thus far, extensive data has been managed across various locations and devices, resulting in a significant amount of unproductive time consumption. The client's user demographic consists mainly of middle-aged men, preferring a practical interface over an aesthetic one. They seek a screen that is conspicuous, familiar with the functions they have been accustomed to, and stands out visually.

### Goal

The SaaS-based product seamlessly integrates all data, enabling users to access a variety of information with just one login. Additionally, a user-friendly layout has been created, taking into account the age group of the users. Accessibility has been prioritized, with the inclusion of a dark mode design.



# Challenge.



# Challenge.

## Challenge 1

Client's request: Pack as many features as possible onto a single screen.

# **Challenge 2**

Considering accessibility for middle-aged users with low vision.



# Solution.



# Solution.

## Solution 1

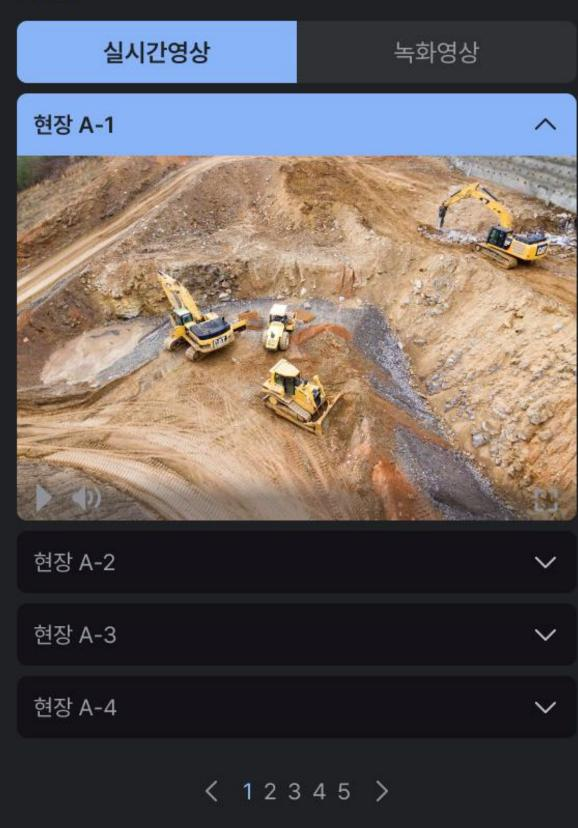
## Client's request: Pack as many features as possible onto a single screen.

The client's initial request prioritized functionality over aesthetics, emphasizing the need to incorporate as many features as possible onto a single screen. Efforts were made to achieve a minimalist UI with a restrained color palette. In the list for viewing security camera footage, an efficient use of space was achieved by combining toggle buttons and accordions.



# 

## 영상



# 대화방

김아무개 현장 B 수정 도면 보냈습니다.

김아무개 현장 C 수정 도면 보냈습니다.

김아무개 현장 D 수정 도면 보냈습니다.현장 D 수정 도면 보냈습니다.

네. 확인 하겠습니다. 2023.08.08 1 안녕하세요. p17, 18 수정 부탁드립니다. 또한 현장 A-3 CCTV 가 작동 하지 않는 것으로 보입니다. 확인이 필요합니 다. p17, 18 수정 부탁드립니다. 또한 현장 A-3 전송 CCTV가 작동 하지 않는 것으로 보입니다. 확인이 필요합니다. p17, 18 수정 부탁드립니다. 또한 현장 A-3 CCTV가 작동 하지 않는 것으로 보입니다. 확인 이 피스하니다 --17 10 오거 H티드리니다 대회 취

### LOG OUT



#### 2023.07.27

네. 확인	하겠습니다.	네. 확인	하겠습니다.
네. 확인	하겠습니다.	네. 확인	하겠습니다.
네. 확인	하겠습니다.	네. 확인	하겠습니다.



# Solution.

### Solution 2

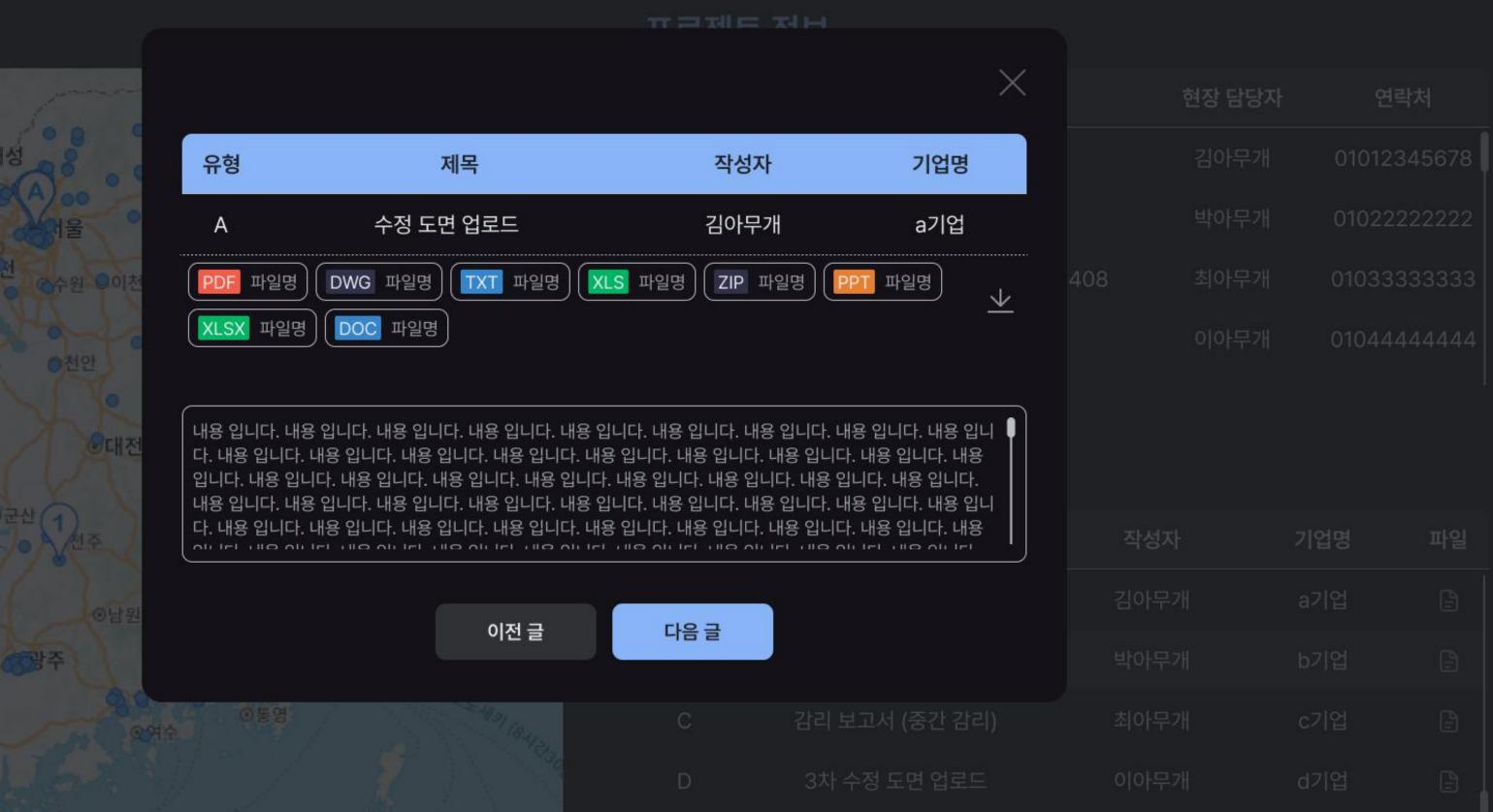
## Considering accessibility for middle-aged users with low vision.

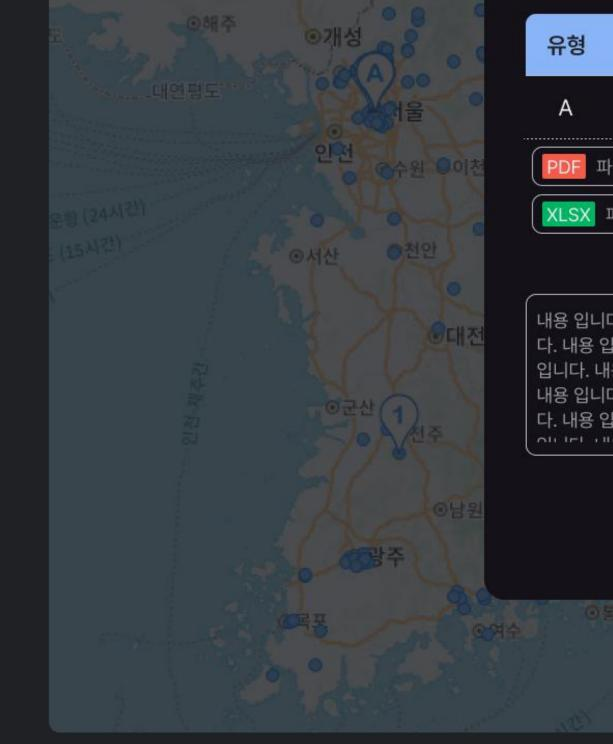
low vision, eye fatigue when looking at screens for extended periods. UI components. Only colors that passed these accessibility criteria were used in the design.

- This project involved a clearly defined age group of users. They were middle-aged men in their 40s to 50s, experiencing
- Consequently, a dark mode design was suggested. The design adhered to color contrast ratios between foreground
- and background colors, ensuring compliance with WCAG AA/AAA standards for normal and large text, as well as



### 프로젝트





#### LOG OUT

11

# Typography

# Display Large 57/64 -0.25

Display Medium 45/52.0

Display Small 36/44 . 0

Headline Large 44/52 . 0

Headline Medium 40/48 . 0

Headline Small 36/44 . 0

Title Large 34/42 . 0

Title Medium 30/38 . 0

Title Small 26/34 . 0

Label Large 24/32 . 0

Label Medium 22/30 . 0

Label Small 20/28 . 0

Body Large 22/28 . 0

Body Medium 20/26 . 0

Body Small 18/24 . 0

Color Gu	uidar	nce				
Dark Mode						
Colors						
Primary #8AB4F8 Seco	ondary #B1B1B1	Tertiary #B1	B1B1	Error	#FF8996	
Surfaces						
Surface Dim #141218	Surface	#202124	Su	rface Bright	#303134	

### Light Mode

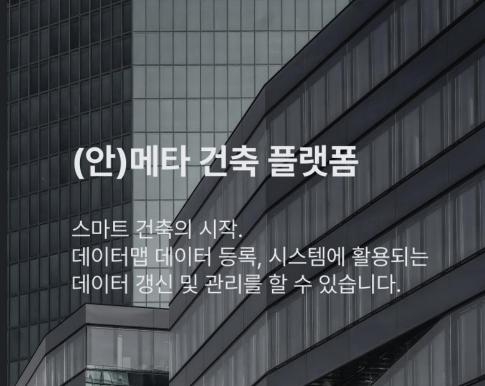
Colors

Primary #0056D2	Secondary #FDC618	Tertiary #000000	Error #CC1016
-----------------	-------------------	------------------	---------------

### Surfaces

Surface Dim #EEEEEE	Surface #FFFFF	Surface Bright #D6EDF6
---------------------	----------------	------------------------





META CONSTRUCTION
CONSTRUCTION

아이디	
asdf	
비밀번호	
****	
♥ 아이디 저장	
	로그인
* 아이디/비밀번호 분실 시, 정보통신과에 문의	히주세요
	OR

🗩 카카오 로그인

 $\times$ 



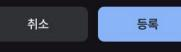
일정

경상		월	
		7	
		14	
		21	
		28	

			<	8월	>		
	월	화	수	목	금	토	일
2	: ;	1	2	3	4	5	6
	7	8	9	10	11	12	13
	14	15	16	17	18	19	20
	21	22	23	24	25	26	27
	28	29	30	31			
				L	-		

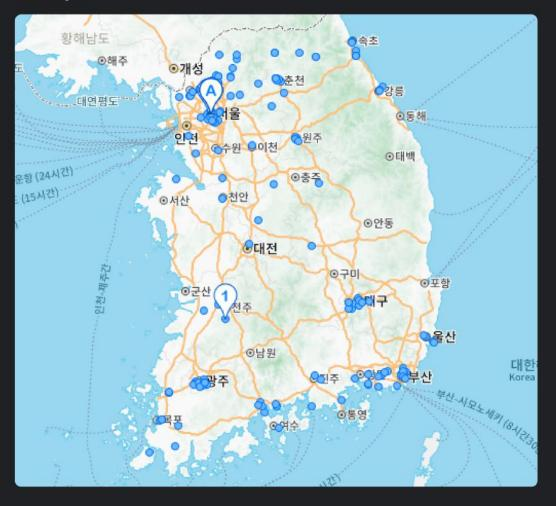
작성자	기업명
김아무개	a기업
1	김아무개

내용 입니다. 내용 입니다. 내용 입니다. 내용 입니다. 내용 입니다. 내용 입니다. 내용 입니 다. 내용 입니다. 내용 입니다.





#### 프로젝트



### 프로젝트 정보

현장	주소	현장 담당자	연락차
А	대구 수성구 동대구로 376	김아무개	01012345
В	경북 예천군 예천읍 중앙로 22	박아무개	01022222
С	서울특별시 성동구 성수동1가 685-408	최아무개	01033333
D	서울특별시 중구 명동 9길 8-1	이아무개	01044444

### 새글

현장	제목	작성자	기업명	
А	수정 도면 업로드	김아무개	a기업	
В	건축 도면 업로드	박아무개	b기업	
С	감리 보고서 (중간 감리)	최아무개	c기업	
D	3차 수정 도면 업로드	이아무개	d기업	

자료실  $\times$ 유형 작성자 기업명 선택 제목 내용 첨부파일  $(\texttt{HWP} ext{ mgg} imes)$   $(\texttt{PDF} ext{ mgg} imes)$   $(\texttt{ZIP} ext{ mgg} imes)$   $(\texttt{DOC} ext{ mgg} imes)$ 파일추가 [DWG 파일명 X] [MG 파일명 X] [PPT 파일명 X] [XLS 파일명 X] 취소 등록





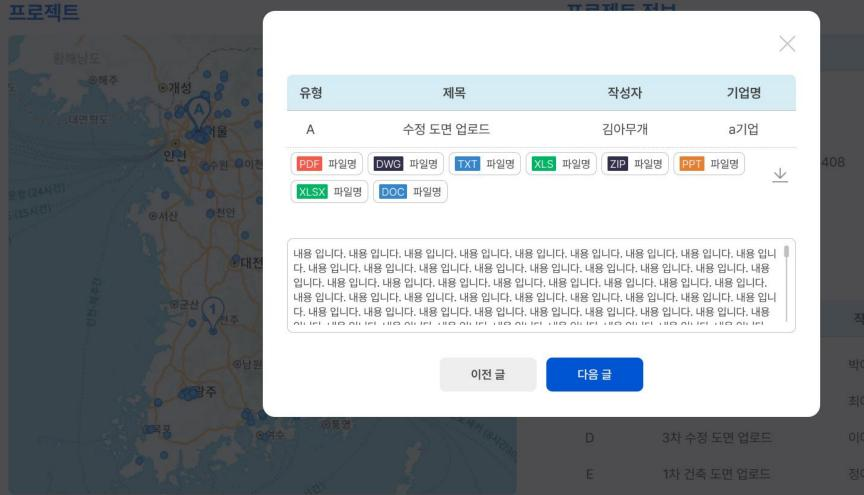
META CONSTRUCTION
CONSTRUCTION

#### 아이디

밀번호
밀번호를 입력해주세요
아이디 저장
로그인
아이디/비밀번호 분실 시, 정보통신과에 문의해주세요
OR

🗩 카카오 로그인



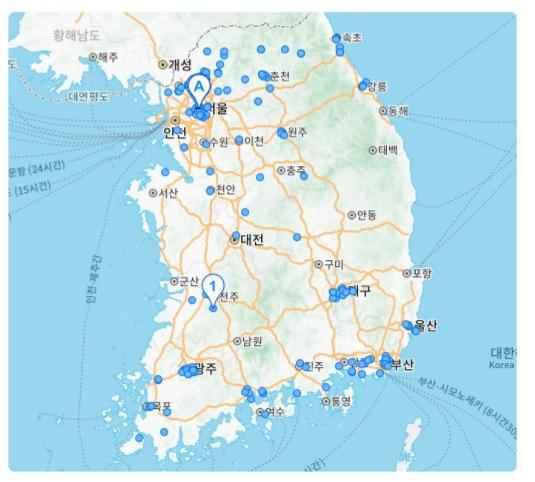


담당자	연락처
	0101234567
	0102222222
최아무개	0103333333
	0104444444

작성자	기업명	파일
	b기업	
최아무개	c기업	
	d기업	
정아무개	e기업	

# 

#### 프로젝트



#### 프로젝트 정보

현장	주소	담당자	연락처
А	대구 수성구 동대구로 376	김아무개	01012345678
В	경북 예천군 예천읍 중앙로 22	박아무개	01022222222
С	서울특별시 성동구 성수동1가 685-408	최아무개	01033333333
D	서울특별시 중구 명동 9길 8-1	이아무개	01044444444

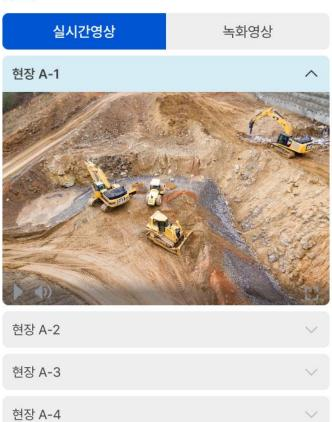
### 새글

현장	제목	작성자	기업명	파일
В	건축 도면 업로드	박아무개	b기업	
С	감리 보고서 (중간 감리)	최아무개	c기업	
D	3차 수정 도면 업로드	이아무개	d기업	
E	1차 건축 도면 업로드	정아무개	e기업	Ē

## 

### 영상

현장 A-4



< 12345 >

### 대화방

	2023.07.27		
김아무개			
현장 B 수정 도면 보냈습니	다.		
	네. 확인 하겠습니다 네. 확인 하겠습니다 네. 확인 하겠습니다	다. 네. 홈	안 하겠습니다.
김아무개			
현장 C 수정 도면 보냈습니	다.		
<b>김아무개</b> 현장 D 수정 도면 보냈습니 도면 보냈습니다.	다.현장 D 수정		
		네. 획	t인 하겠습니다.
	2023.08.08		
			1 안녕하세요.
p17, 18 수정 부탁드립니다. 가 작동 하지 않는 것으로 보 다. p17, 18 수정 부탁드립니 CCTV가 작동 하지 않는 것 필요합니다. p17, 18 수정 부 A-3 CCTV가 작동 하지 않	입니다. 확인이 필요 니다. 또한 현장 A-3 으로 보입니다. 확인 흐탁드립니다. 또한 한	2합니 !이 편장	전송

#### LOG OUT

일정				+
	<	8월 〉		
< 👇 9	목 금 10 11	토 일 12 13	월 화 14 15	>
	해당일에	일정이 없습니다.		
공사일	지			+
유형	제목	작성자	기업명	파일
А	제목입니다	김아무개	a기업	e
В	제목입니다	김아무개	b기업	₽
감리일	지			+
유형	제목	작성자	기업명	파일
A	제목입니다	김아무개	a기업	e
В	제목입니다	김아무개	b기업	Đ
자료실				+
유형	제목	작성자	기업명	파일
А	제목입니다	김아무개	a기업	Ð
В	제목입니다	김아무개	b기업	-

#### LOG OUT



Takeaways.



# Takeaways.

## The users' improved usability is my motivation.

This project marked my first opportunity as a freelancer. From the initial contact with the client, through ongoing communication with the Project Manager and Developer, to the final stages of project completion, I was constantly vigilant and engaged wholeheartedly. While not a large-scale project, the thought of users working in a more comfortable environment with the improved design filled me with a sense of fulfillment. I approached tasks with a sense of ownership, believing that no task is too big or small, too important or insignificant. This mindset motivated me to complete the work. This project, from which I learned many valuable lessons, will forever remain a cherished memory for myself.

